SUSTAINABLE DEVELOPMENT GALS























ANNUAL REPORT

これからの展望・活動報告



2020年、東京オリンピックの開催国として世界から注目を集めます。 私たちの使命はその世界へ向けて 日本に適した形でフードセーフティネットを構築し示すことです。 食品が必要となった世帯がすぐに食べ物を得られること、 これがフードセーフティネットが持つ機能です。 2013年の秋、毎年開催しているフードバンクシンポジウムにおいて 私たちはこのゴールへの到達を宣言しました。 翌年には各関係機関と共にネットワークを立ち上げ フードセーフティネット会議を開催しています。 そして2016年の秋、私たちは「東京2020:10万人プロジェクト」を発表しました。 この未来に向けて私たちが行っている事を、本誌にて詳しく紹介しています。 ぜひご覧ください。

In 2020 the world will look to Tokyo as it hosts the Olympics. Our goal is to showcase a food safety-net that reflects our culture and values while providing access to food to those in need. We first announced this goal in the fall of 2013 at our annual food bank symposium. In 2015 we created the Food Safety-net Network to bring together key stakeholders. In the fall of 2016 we formally launched, "Tokyo2020: Food for 100,000." See where we stand today.



創立者 / Founder / CEO マクジルトン・チャールズ Charles E. McJilton Charle



SUSTAINABLE GALS DEVELOPMENT GALS













SDGs as a common language to create a better society SDGsを共通言語に、よりよい社会を作るために

10万人のためにフードセーフティネットを構築するという私たちの目標を達成するには、 地方自治体、政府、企業、非営利団体、宗教団体、個人とのパートナーシップが必要です。 私たちの活動は17あるSDGsのうち6つに関連しています。最も重要な目標は17番目の 「パートナーシップ」です。持続可能性とは私たち人類しか成し得ず、私たち全員がこの たった一つの地球に一緒にいるということを理解することで実現します。ともに手を取り 合い、より良い社会を創り上げましょう!

Reaching our goal of creating a food safety-net for 100,000 people requires partnerships with many stakeholders such as the government, corporations, nonprofits, faith-based groups and individuals. Our work touches on six of the 17 SDGs with "17: Partnerhships" the most important. All SDGs come down to understanding we are all in this together. We only have one planet and one humanity. Together, we can create a better society!

SUSTAINABLE GALS

持続可能な開発目標(SDGs)は、2015年に国連 総会で設定された17の世界目標です。貧困の撲 滅、地球の保護、そしてすべての人々が平和と繁 栄を享受し、誰もが取り残されないようにする "No one is left behind"と定められています。

Sustainable Development Goals are a collection of 17 global goals set by the United Nations General Assembly in 2015. They are a universal call to action to end poverty, protect the planet and ensure that all people enjoy peace and prosperity so that no one is left behind. (UNDP)

















100,000 Tokyo 2020

Tokyo 2020: Food for 100,000

10万人プロジェクトとは

セカンドハーベスト・ジャパン(2HJ)は、企業や行政、NPO、 宗教団体などと協働し、フードセーフティネットとなる 「食品の受け渡し場所=ピックアップ拠点」をみなさんと築き、 2020年の1年間だけで、東京都内で10万人に対し 「生活を支えるのに十分な食べ物」を渡すことを目標としています。

Our goal is that by 2020 Tokyo will have a food safety-net in place that can support 100,000 people. We are collaborating with a wide range of stakeholders such as food donors, financial supporters, government agencies, faith-based groups, NPOs, and individuals to increase the number of food pantries where people can access food assistance.



We want to see a society where people have enough food

フードセーフティネットのある社会

「もし、今日食べるものがなかったら? もし、頼れる人がそばにいなかったら?」 これに応えるのがフードセーフティネットの考え方です。 いつでも食品を受け取れる「ピックアップ拠点」を、 あなたの住む地域で警察署や消防署、病院のように配置し、 そのための体制づくりをする。 食べることに困ったときに頼れる場所が当たり前のようにある、

With the vast amount of surplus food available in Japan, how can we make sure everyone has enough food?

A food safety-net answers this basic question.

このプロジェクトではそんな社会を目指しています。

Ve envision a society in which everyone has enough food.

Milestones by 2020 2020年までのマイルストーン

10万人プロジェクトでは生活を支えるのに十分な食べ物を渡す体制を築きます。 しかし、その要となるフードパントリーは、海外の都市と比べても まだまだ少ないのが現実です。食べることに困ったときに、 当たり前のように頼れる場所。そんな場所を、行政・NPO、お寺や教会、 地方フードバンク、そしてあなたと共に作ります。 東京でのゴールは2020年、73箇所のフードパントリー設置です。

We will need to establish 47 pantry distribution points in 2019 in order for us reach our goal of creating a food safety-net to support 100,000 by 2020.





Arrange basic conditions

Number of repicients カバー人数 70,000_A pantry パントリー数 **47**カ所 2019 Phase 3 対象世帯の拡充 Expand households

100,000_A パントリー数 73ヵ所 2020 Phase 4 10万人が食べていける明日に

Number of repicients カバー人数

Kanagawa, Saitama and throughout Japan 神奈川、埼玉でも、そして全国へ 10万人プロジェクトは東京だけでなく、同時並行で神奈川と埼玉でも実施していきます。神奈川/埼玉では2020年までに1年間で正味6万人に対して生活を支えるのに十分な食品を渡すことを目標としています。 Our vision is to see this program, "Food for

Our vision is to see this program, "Food for 100,000" replicated in other areas such as Kanagawa and Saitama. By 2020, we hope to serve 60,000 individuals in Kanagawa and Saitama.

100,000



Better future; Enough food for 100,000 people

By the Numbers 2018 数字で見るセカンドハーベスト・ジャパン

Volunteer hours

ボランティア活動時間



36,728 hours 時間

私たちの活動全てにおいて、ボランティアの方々にご協力 いただいています。セカンドハーベスト・ジャパンでは1年 間にこれだけの「時間の寄付」を頂戴しました。

It is incredible how many hours were donated to us in just one year. We are deeply grateful to our volunteers.

Volunteer drivers

ドライバーボランティア



フードバンク活動を語る上で欠かせないのが食品の引き 取りや倉庫での管理、そして配送。当団体では多数のボ ランティアさんがドライバー・ドライバーアシスタントとし て活躍しています。そういったボランティアさんによる活 動時間は、フルタイムスタッフ約7人分に相当します。

Drivers are our first ambassadors. They donated nearly 14.000 hours, the equivalent of seven full-time staff. These volunteers play a key role in making sure donated food gets to the welfare agencies, nonprofits, and faith-based groups we support each month. We estimate their donated time is worth about ¥20 million each year.

Total number of equivalent servings

提供した合計食数(換算数)



Retail value of food delivered

配布した食品の小売価格

1,297,790,575

企業や個人の皆さまから寄贈された多くの食品。これを 食数に換算すると、その数 3.603.939食に相当します。

Thanks to the support of companies and individuals, we were able to deliver the equivalent of 3,603,939 servings More than 3.5 million reasons to say arigatou.

Our cost per serving

1食あたりの費用



= **25** H

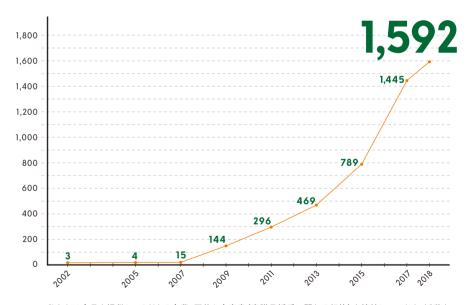
1食(=237g)を提供する為にかかる平均費用は25円 (2019年のデータに基づく)。

Our average cost per serving was ¥25.

※すべての寄贈品重量から、飲料、水を除き、1人が1日生存するのに必要 な量から算出

Number of companies that signed MOUs with us

私たちに食品を提供してくださる企業・団体数の推移



私たちは食品を提供してくださる企業・団体と合意書(寄贈品授受に関わる契約)を締結しています。活動を 開始した2002年当初はわずか3か所だった食品提供企業・団体は、2009年7月に100に、現在では1,000を 超えるまで増えました。

In 2007 only 15 companies had signed a donor MOU. By the end of December 2017 this number exceeded 1,400. All through building trust one company at a time.

^{*} Total wt. of donated food (minus water/drinks) + min. needed for survival per NASA: 1 meal = 237q

^{**} Total servings ÷ Total expenses

Second Harvest Japan

FY2018 Highlights

今年度のトピックス



Tokyo Metropolitan Government has certified us to receive tax-deductible donations

2018年4月11日に認定NPO法人となりました!

皆さまの支援のもとに2018年4月11日付、東京都より認定NPO法人の資格を取得いたしました。認定NPO法人とはある一定の条件を満たした公益性の有るNPO法人に対して、税制上の優遇措置を受けられるよう所轄庁が認定をする制度です。税制の優遇は認定された法人並びに寄付をしてくださった方々に適用されます。これも皆さまの温かいご支援とご協力を頂いた結果と、この場を借りて厚く御礼を申し上げます。

Donations after April 11, 2018, are eligible for tax deductions. Thank you for your support for the past 16 years. We look forward to working with you more closely in creating a food safety-net. Our goal is that by 2020 Tokyo will have a food safety-net in place that can support 100,000 people.



Supporting Flooding in Western Japan 西日本豪雨(平成30年7月豪雨)への対応




広島市南区の似島公民館に到着した2HJのトラック Delivering aid in disaster area in Hiroshima.

2HJでは災害発生直後より、被災された方々への支援、被災地の復旧・復興の一助となるべく、フードバンク団体の強みを活かした支援を模索し、可能なものから実施してきました。東日本大震災や熊本地震での支援活動の経験から、食品支援のニーズは緊急支援のフェーズだけに留まらず、その後の生活再建のフェーズにおいてむしろ高まる可能性があると考えており、2018年11月からは個人世帯向けに食品を送るパッケージ活動を開始しています。


We continued to leverage our strength as a food bank to respond quickly to natural disasters. In 2018 the flooding in Western Japan affected many people and we were able to immediately deliver aid when the call for support came in from a local government official. From our experience responding to disasters in Tohoku (2011) and Kumamoto (2106) we know the need for food support does only occur immediately afterwards but can increase as people put their lives back together. In November we began to send care packages to those affected by the flooding and our support will continue through March 2019.

•		ondo dna Expo	11000		The following is a short version of the Statement of Activi	ty		(Yen)
Descripti				Descripti	on		Amount	(1011)
ΙR	evenu	ıe						
	1 Membership				Annual fees	14,000	14,000	
	2	2 Donations			Cash	115,590,752		
					Retail value of donated food	1,297,790,575		
					Value of volunteer hours and pro bono service	39,396,433	1,452,777,760	
	3 Grants				Government grants	15,881,256		
	4 Income Generating			Public speaking and advocacy	5,162,710			
	5	Other Income			Interest	54,453		
					Miscellaneous	265,568	320,021	
	Tot	tal Revenue						1,474,155,747
Π	Ex	penses						
	1	Operating	(1)	Personnel	Value of volunteer hours and pro bono service	35,871,718		
		Expenses			Staff compsenation	49,068,894		
					Total personnel value	84,940,612		
			(2)	Operations	Operations	59,269,120		
					Food delivered	1,297,790,575		
	Total Operating Expenses			es			1,442,000,307	
	2	Administrative	(1)	Personnel	Value of volunteer hours and pro bono service	3,524,715		
		Expenses			Staff compsenation	12,927,568		
					Total personnel value	16,452,283		
			(2)	Adminstrative	Operations	6,110,654		
	Total Administrative Expenses						22,562,937	
	Tot	tal Expenses						1,464,563,244
	Dif	ference						9,592,503
П	Non-	recurring Gain						
					Gain on sales of fixed assets	1,009,997		
					Advance payment loss	1,000,000		
	Tot	tal Non-recurring (Gain		-	9,997		9,997
V		recurring Expense		itura				
Total Non-recurring Expenditure Pretax Increase of Net Assets								9,602,500
Corporate Tax, Resident Tax and Business Tax								, ,
		ase of Net Assets						9,602,500
1	Beggi	inning Balance of I	Net Ass	sets				79,551,271
Ending Balance of Net Assets								89,153,771



2. Statement of Financial Position

		Descrip	tion	As of December 31, 2010 (1811) Amount			
ı	Assets				7		
		Cash Equivalent					
		Advance Payment		60,531,070			
	1 Current	Advanced Expenses		171,487			
	Assets	Accout Receivable		3,266,305			
		Suspended Payment		2,160			
		Prepaid Expenses		5,191,000			
		Total Current Assets		69,162,022			
			Equipment attached to buildings	16,935,000			
		TangibleFixed Assets	Vehicles	966,279			
	2 Non-current		Equipment and fixtures	3,008,243			
	Assets		Total Tangible Fixed Assets	20,909,522			
		Intangible Fixed Assets	Software	5,644,410			
			Total Intangible Fixed Assets	5,644,410			
		Other Assets	Deposits	3,951,000			
		Other Assets	Total Other Assets	3,951,000			
		Total Non-Current Assets			30,504,932		
	Total Assets					99,666,954	
I	Liabilities						
	1 Current	Accrued Liabilities		9,169,098			
	Liabilities	Deposits Payable		1,344,085			
		Total Current Liabilities			10,513,183		
	2 Non-current	Non-current Liabilities		0			
	Liabilities	Total Non-current Liabilities			0		
	Total Liabilities					10,513,183	
Ш	Net Assets						
	Beginning Balance	of Net Assets			79,551,271		
	Increase of Net Asse	ets			6,609,076		
	Total Net Assets					89,153,771	
	Total of Net Assets a	and Liabilities				99,666,954	



As of December 31, 2018 (Yen)

Independent Auditor's Report

I have audited the accompanying financial statements of Second Harvest Japan, which comprise the statement of activities for the year ended December 31, 2017 and the balance sheet and the list of assets as at December 31, 2017, and the notes to the financial statements.

Management's Responsibility for the Financial Statements

Management is responsible for the preparation and fair presentation of these financial statements in accordance with generally accepted accounting principles for non-profit corporations in Japan, and for such internal control as management determines is necessary to enable the preparation of financial statements that are free from material misstatement, whether due to fraud or error.

Auditor's Responsibility

Our responsibility is to independently express an opinion on these financial statements based on our audit. I conducted my audit in accordance with auditing standards generally accepted in Japan. Those standards require that I plan and perform the audit to obtain reasonable assurance about whether the financial statements are free from material misstatement.

An audit involves performing procedures to obtain audit evidence about the amounts and disclosures in the financial statements. The procedures selected depend on my judgement, including the assessment of the risks of material misstatement of the financial statements, whether due to fraud or error. In making those risk assessments, I consider internal control relevant to the entity's preparation and fair presentation of the financial statements in order to design audit procedures that are appropriate in the circumstances, while the objective of the financial statement audit is not for the purpose of expressing an opinion on the effectiveness of the entity's internal control. An audit also includes evaluating the appropriateness of accounting policies used and reasonableness of accounting estimates made by management, as well as evaluating the overall presentation of the financial statements.

Independent Auditor's Report

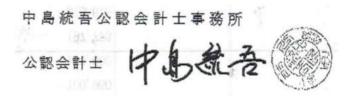
I believe that the audit evidence I have obtained is sufficient and appropriate to provide a basis for my audit opinion.

Opinion

In my opinion, the financial statements referred to above present fairly, in all material respects, the financial position of Second Harvest Japan as at December 31, 2018, and their financial performance for the year then ended in accordance with generally accepted accounting principles for non-profit corporations in Japan.

Other Matters

I have no interest in Second Harvest Japan, which should be disclosed pursuant to the provisions of the Certified Public Accountants Law of Japan.



Food for all people

すべての人に、食べ物を。



セカンドハーベスト・ジャパン

〒111-0053 東京都台東区浅草橋4-5-1 水田ビル1F

Second Harvest Japan

1F Mizuta Bldg. 4-5-1 Asakusabashi, Taito-ku, Tokyo, Japan 111-0053

TEL: 03-5822-5371 FAX: 03-5822-5372

2HJ search http://2hj.org

f 2ndharvestjapan @2ndharvestjapan

10万人プロジェクト search http://2hj.org/100000pj

セカンドハーベスト・ジャパンは、平成30年4月11日付で 認定特定非営利活動法人(認定NPO法人)としての認定を受けました。